


БГ Хладилник - фризер / Ръководство за потребителя

LV Ledusskapis-saldētava / Lietotāja rokasgrāmata

LT Šaldytuvas–šaldiklis / Naudojimo instrukcija

ET Külmik – sügavkülmik / Kasutusjuhend






CZ Lednička – mraznička / Návod k použití



Благодарим Ви, че избрахте този продукт.

Това ръководство за потребителя съдържа важна информация за безопасността и инструкции, предназначени да ви помогнат при експлоатацията и поддръжката на вашия уред.

Моля, отделете време, за да прочетете това ръководство за потребителя, преди да използвате уреда си и запазете тази книжка за бъдещи справки.

Икона	Тип	Значение
	ПРЕДУПРЕЖДЕНИЕ	Сериозно нараняване или риск от смърт
	РИСК ОТ ТОКОВ УДАР	Риск от опасно напрежение
	ПОЖАР	Предупреждение; Риск от пожар/запалими материали
	ВНИМАНИЕ	Риск от нараняване или имуществени щети
	ВАЖНО	Правилна работа със системата

СЪДЪРЖАНИЕ

1 ИНСТРУКЦИИ ЗА БЕЗОПАСНОСТ	4
1.1 Общи предупреждения за безопасност	4
1.2 Предупреждения относно монтажа	9
1.3 При употреба	10
2 ОПИСАНИЕ НА УСТРОЙСТВОТО	11
2.1 Размери	13
3 ИЗПОЛЗВАНЕ НА УРЕДА	14
3.1 Информация за технологията Less Frost	14
3.2 Настройка на термостата	14
3.3 Предупреждения на температурните настройки	14
3.4 Аксесоари	15
3.4.1 Тава за лед (<i>при някои модели</i>)	15
3.4.2 Пластмасовостъргало (<i>При някои модели</i>)	15
3.4.3 Поставка за бутилки (<i>При някои модели</i>)	15
3.4.4 Регулатор за свеж въздух (<i>при някои модели</i>)	15
3.4.5 Регулируем рафт за врата (<i>В някои модели</i>)	16
4 СЪХРАНЕНИЕ НА ХРАНА	17
4.1 Хладилно отделение	17
4.2 Отделение на фризера	18
5 ПОЧИСТВАНЕ И ПОДДРЪЖКА	22
5.1 Размразяване	22
6 ТРАНСПОРТ И ПРЕМЕСТВАНЕ	24
6.1 Транспорт и промяна на позицията	24
6.2 Смяна на посоката на отваряне на вратата	24
7 ПРЕДИ ДА СЕ ОБАДИТЕ НА СЛЕД ПРОДАЖБЕН СЕРВИЗ	24
8 СЪВЕТИ ЗА СПЕСТЯВАНЕ НА ЕНЕРГИЯ	25
9 ТЕХНИЧЕСКИ ДАННИ	26
10 ИНФОРМАЦИЯ ЗА ИЗПИТВАТЕЛНИ ИНСТИТУТИ	26
11 ГРИЖА ЗА КЛИЕНТИТЕ И СЕРВИЗНО ОБСЛУЖВАНЕ	27

Obsah je uzamčen

Dokončete, prosím, proces objednávky.

Následně budete mít přístup k celému dokumentu.



Proč je dokument uzamčen? Nahněvat Vás rozhodně nechceme. Jsou k tomu dva hlavní důvody:

- 1) Vytvořit a udržovat obsáhlou databázi návodů stojí nejen spoustu úsilí a času, ale i finanční prostředky. Dělali byste to Vy zadarmo? Ne*. Zakoupením této služby obdržíte úplný návod a podpoříte provoz a rozvoj našich stránek. Třeba se Vám to bude ještě někdy hodit.

**) Možná zpočátku ano. Ale vězte, že dotovat to dlouhodobě nelze. A rozhodně na tom nezbohatneme.*

- 2) Pak jsou tady „roboti“, kteří se přiživují na naší práci a „vysávají“ výsledky našeho úsilí pro svůj prospěch. Tímto krokem se jim to snažíme překazit.

A pokud nemáte zájem, respektujeme to. Urgujte svého prodejce. A když neuspějete, rádi Vás uvidíme!